

PLATAFORMA COMUNICACIONAL
UNIFICADA PUCV
**APLICACIONES
MÓVILES**



PONTIFICIA UNIVERSIDAD
**CATOLICA
DE VALPARAISO**

DIRECCIÓN DE SERVICIOS DE INFORMÁTICA Y COMUNICACIONES



PONTIFICIA UNIVERSIDAD
CATOLICA
DE VALPARAISO


PLATAFORMA COMUNICACIONAL UNIFICADA PUCV

APLICACIONES MÓVILES

Puede tener todas las aplicaciones de Google en su smartphone: **Gmail**, **Calendar**, **Drive** y **Hangouts (chat)**.

NOTA: las aplicaciones serán sincronizadas automáticamente a su cuenta, excepto **Calendar** donde tiene que ingresar nombre usuario y contraseña @PUCV.

Para descargar las aplicaciones en un teléfono con **Sistema Android**, debe hacerlo desde **Play Store**.



Para un teléfono con **Sistema Windows Phone**, debe instalar **Google Sync**. Siga los pasos que se señalan a continuación

Para hacerlo en un **Iphone**, debe descargar la aplicación desde **App Store**.



PONTIFICIA UNIVERSIDAD
CATOLICA
DE VALPARAISO

PLATAFORMA COMUNICACIONAL UNIFICADA PUCV

APLICACIONES MÓVILES

Para sincronizar su cuenta Gmail al teléfono realice los pasos que vienen a continuación:

1. Presionar Icono

Al realizar esta acción, se desplegará un menú donde al lado del nombre sale una flecha como la que se muestra a continuación.

2. Flecha Opciones

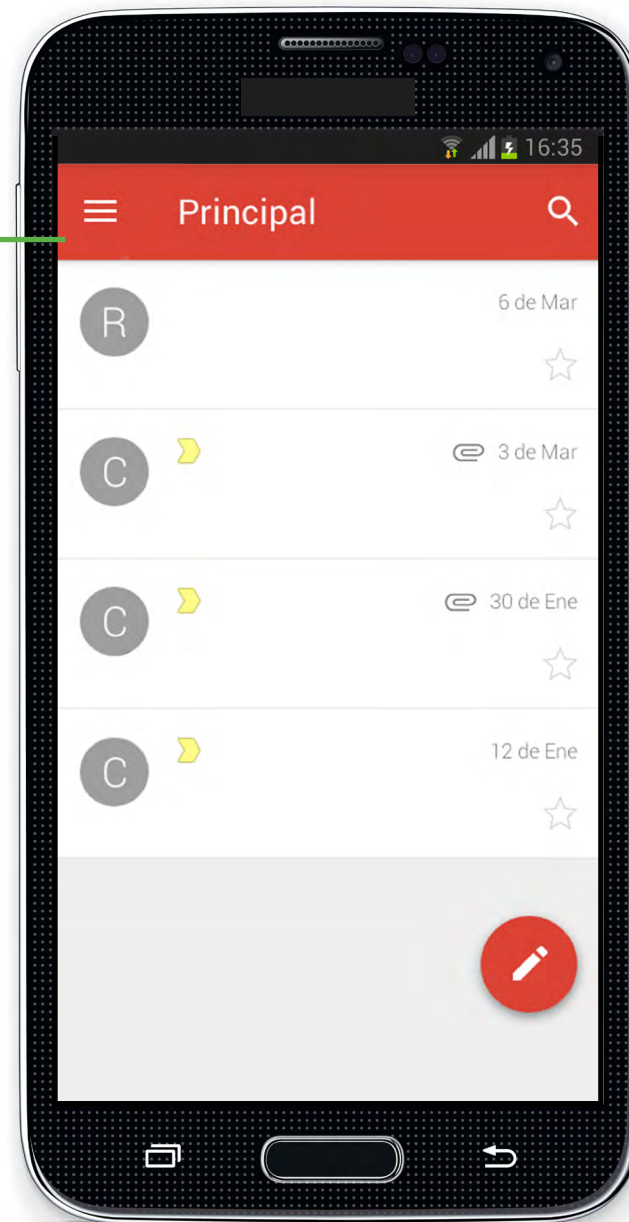
Presione esta flecha, la cual se volteará apuntando hacia arriba y desplegando la siguiente opción.

3. Agregar Cuenta

Clickee aquí para desplegar un nuevo cuadro de diálogo.



Agregar cuenta





PONTIFICIA UNIVERSIDAD
CATOLICA
DE VALPARAISO

PLATAFORMA COMUNICACIONAL UNIFICADA PUCV

APLICACIONES MÓVILES

4. Google

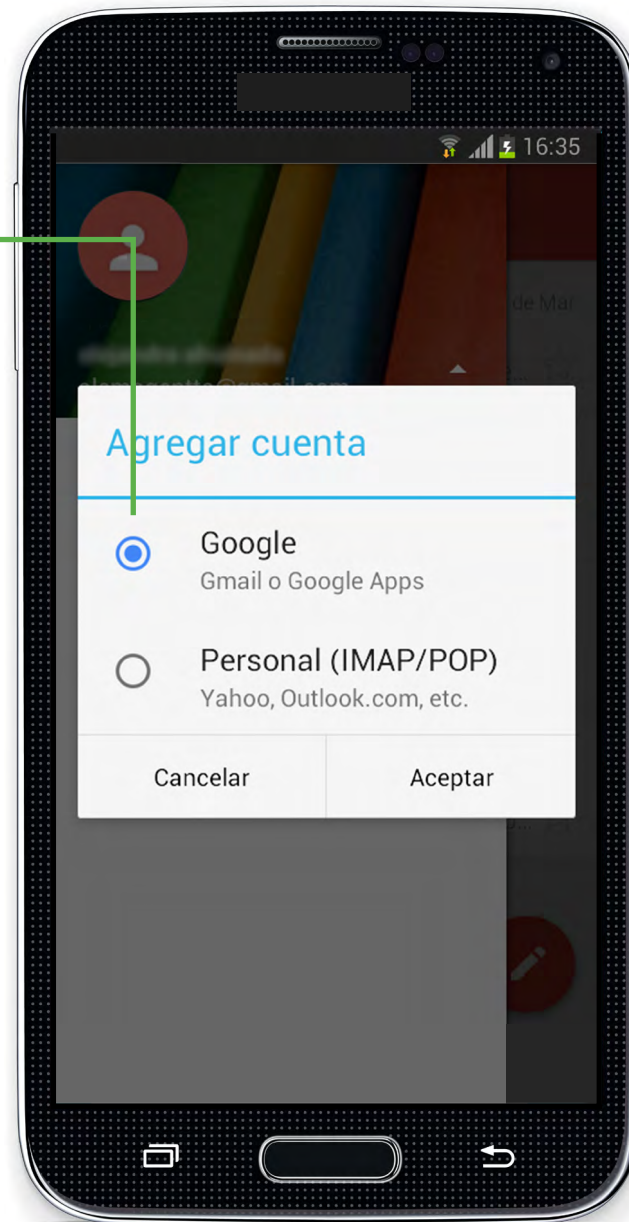
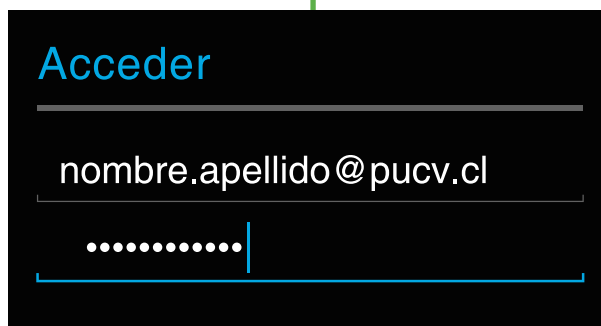
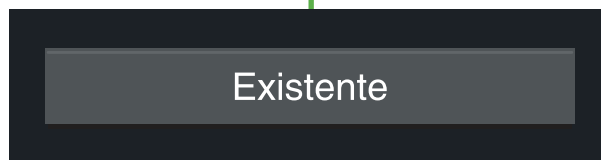
Elija la opción Google y presione aceptar.

5. Presionar Botón Existente

Se le consultará por la cuenta que quiere agregar y debe optar por la alternativa "Existente".

6. Acceder

Ingresa la dirección de su correo @pucv y su contraseña, y acepte las condiciones de uso. Si aparecen después otras opciones, clickeee en "hacerlo más tarde" o en la flecha de seguir ►





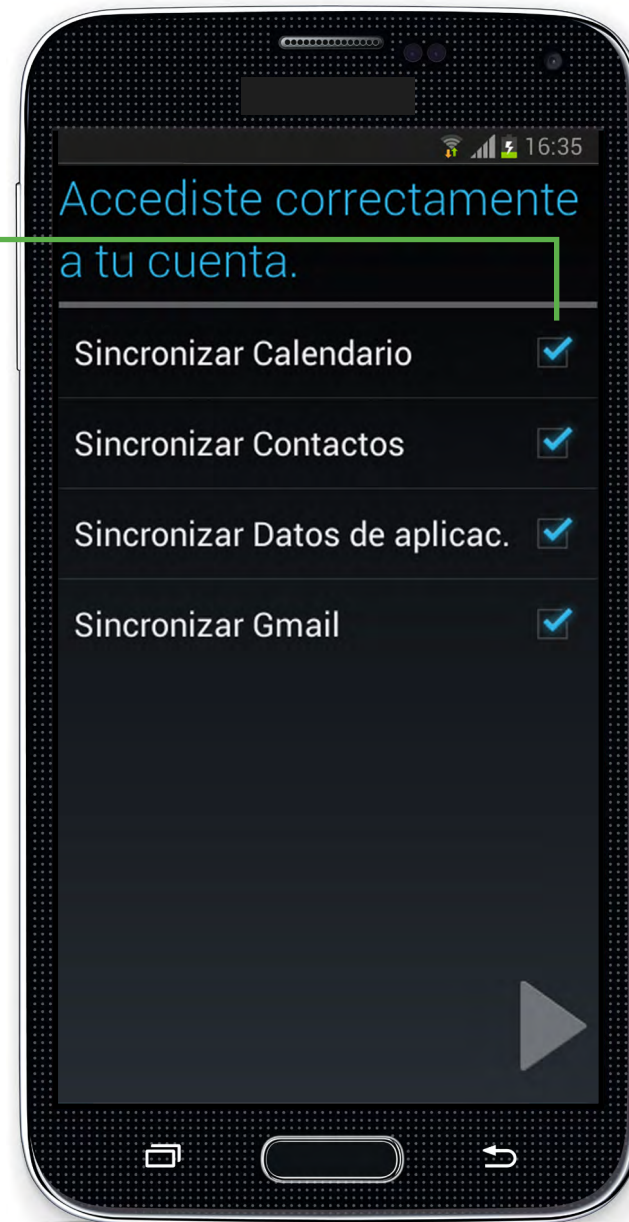
PONTIFICIA UNIVERSIDAD
CATOLICA
DE VALPARAISO

PLATAFORMA COMUNICACIONAL UNIFICADA PUCV

APLICACIONES MÓVILES

7. Sincronizar

Aparecerá un menú con todas las aplicaciones que puede sincronizar. Seleccione aquellas que desea utilizar desde su smartphone.



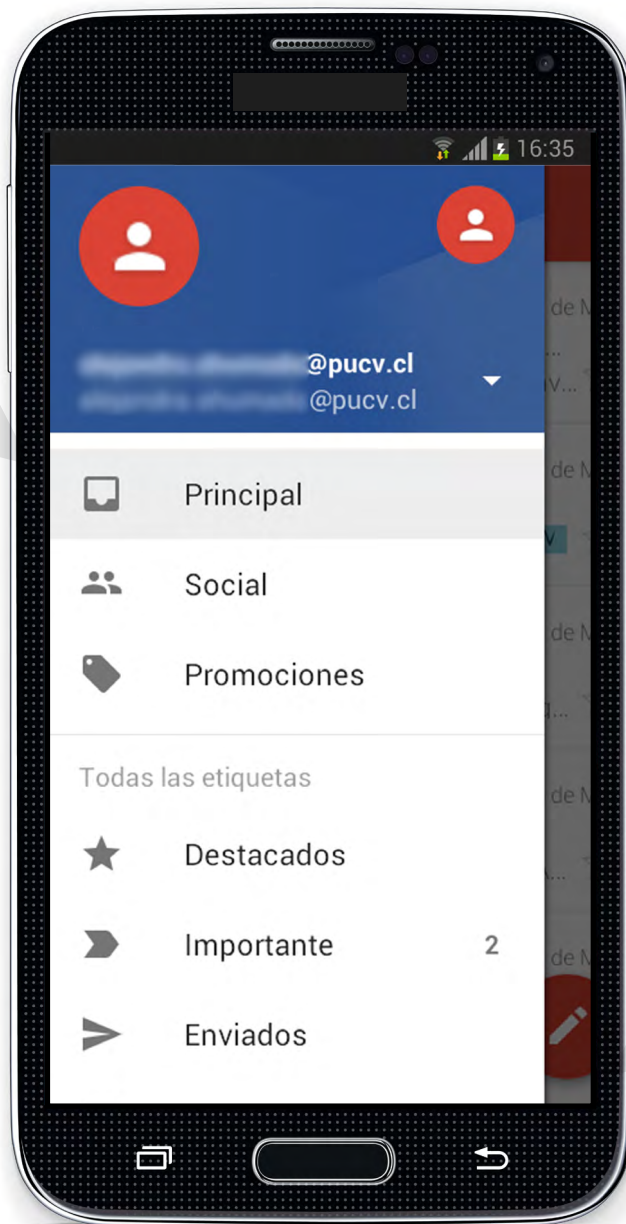


PONTIFICIA UNIVERSIDAD
CATOLICA
DE VALPARAISO

PLATAFORMA COMUNICACIONAL UNIFICADA PUCV

APLICACIONES MÓVILES

Al finalizar la sincronización podrá visualizar sus cuentas, a las cuales podrá acceder **presionando el icono de perfil** que funciona como botón.



Al cambiar de cuenta, podrá visualizar todas las **opciones de manera personalizada** para cada cuenta de Gmail, por lo que no es necesario volverlas a configurar.

RECURSOS DE AYUDA



APOYO TÉCNICO

correo electrónico: soporte@ucv.cl

mesa de ayuda: 32 - 227 3400



GUÍA GENERAL DE APOYO

sitio web: <http://dsic.pucv.cl>

- Descargas de manuales.
- Preguntas frecuentes.